

Platforma za sigurnije i dobro pripremljene škole i vrtiće.

Upute za korištenje platforme



Sufinancirano sredstvima
programa Europske unije
Erasmus+



HRVATSKI CRVENI KRIŽ

Sadržaj

1. Registracija	3
2. Prijava	4
a. Zaboravljena lozinka	4
3. Profil	5
4. Razina sigurnosti i Informiranje	6
5. Aktivnosti	7
6. Bodovanje	10

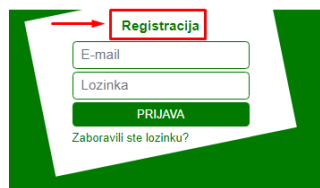
1. Registracija

Platformi možete pristupiti na sigurnija-djeca.hck.hr

Ova platforma prvenstveno je namijenjena odgojiteljima u vrtićima, prosvjetnim djelatnicima osnovnih škola te volonterima i djelatnicima Društava Hrvatskog Crvenog križa (DCK). Kako biste pristupili svim sadržajima dostupnim na platformi, potrebno je obaviti registraciju.

Registracijom na platformu kreira se profil **škole, vrtića ili DCK**. Dakle svaka škola, vrtić ili DCK može imati samo **jedan** profil. Unutar jedne škole ili vrtića svi učitelji i nastavnici odnosno odgojitelji zajednički sakupljaju bodove kako bi njihova škola ili vrtić ostvario oznaku Sigurne škole/vrtića.

Za registraciju je potrebno pritisnuti tipku **Registracija** koja će vas potom odvesti do obrasca za registraciju.



Unutar obrasca za registraciju potrebno je unijeti podatke osobe koja će biti zadužena za administriranje profila ustanove, kreirati lozinku te navesti podatke same ustanove.

Podaci osobe koja će biti zadužena za administriranje profila ustanove.

Kreiranje lozinke

Podaci ustanove

Molimo unesite podatke za vaš korisnički račun:

Napomena: Polja označena sa zvjezdicom (*) su obavezna.

Gospodin/Gospođa	Ime *	Prezime *
Choose...	<input type="text"/>	<input type="text"/>
Uloga *	E-mail *	
Choose...	<input type="text"/>	
Lozinka *	Potvrda lozinke *	
<input type="password"/>	<input type="password"/>	
Škola/vrtić/društvo Crvenog križa *	Naziv škole/vrtića/društva Crvenog križa *	
Choose...	<input type="text"/>	
Županija *	Mjesto *	
Choose...	<input type="text"/>	
Adresa *	Broj telefona	Ime i prezime ravnatelja
<input type="text"/>	<input type="text"/>	<input type="text"/>

REGISTRIRAJ SE

NAPOMENA: Društva Crvenog križa **nemaju mogućnost** prikupljanja bodova. Ukoliko u padajućem izborniku *Uloga* odaberete mogućnost *Predstavnik društva Crvenog križa* ili u padajućem izborniku *Škola/vrtić/društvo Crvenog križa* odaberete mogućnost *Društvo Crvenog križa* nećete imati mogućnost prikupljanja bodova.

Uloga *

Choose...

- Choose...
- Ravnatelj
- Pedagog
- Psiholog
- Nastavnik
- Odgojitelj
- Predstavnik društva Crvenog križa**

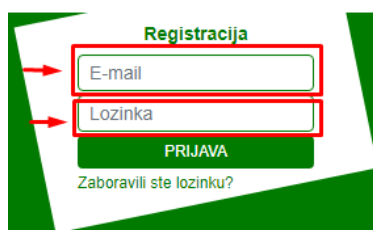
Škola/vrtić/društvo Crvenog križa *

Choose...

- Choose...
- Škola
- Vrtić
- Društvo Crvenog križa**

2. Prijava

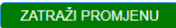
Za prijavu u sustav, a nakon izvršene registracije, potrebno je upisati korisničke podatke u obrazac za prijavu. Unesite e-mail adresu i lozinku koje ste postavili prilikom *registracije*.

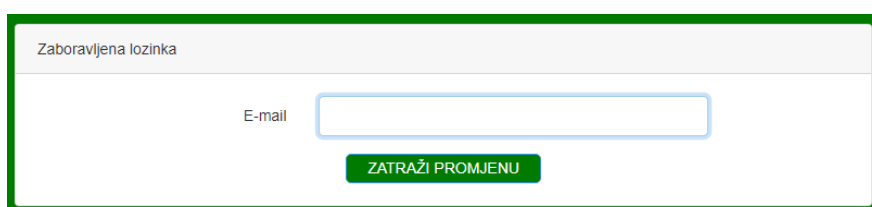


Pritisnite tipku  .


a) IZMJENA LOZINKE

Ukoliko ste zaboravili postavljenu lozinku pritisnite tipku **Zaboravili ste lozinku?** .

Nakon toga unesite e-mail adresu koju ste postavili pri registraciji i pritisnite tipku  .

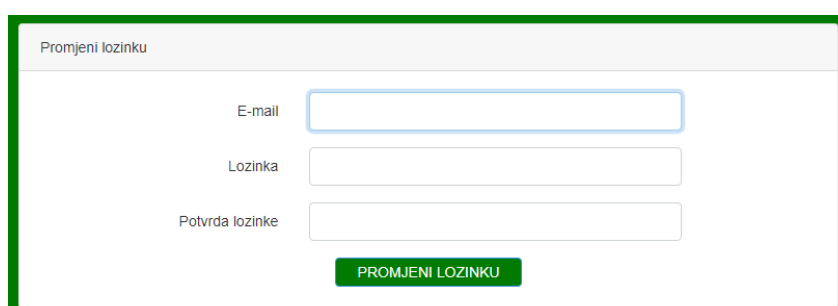


Na vašu mail adresu biti će poslana poruka s poveznicom za obnovu lozinke. Kliknite na poveznicu.



Ponovno unesite e-mail adresu koju ste unijeli prilikom kreiranja profila (registracije) Unesite novu željenu lozinku.

Istu lozinku unesite u polje *Potvrda lozinke* te kliknite tipku  .



3. Profil

Svom profilu možete pristupiti klikom na tipku **PROFIL** na izornoj traci.



Prilikom pregleda svog profila možete ažurirati sve podatke unesene prilikom registracije, osim e-mail adrese koju nije moguće izmijeniti. Nakon izmjene podataka pritisnite tipku **AŽURIRAJ PODATKE** kako bi se unesene izmjene zabilježile.

Ažuriraj podatke

Napomena: Polja označena sa zvjezdicom (*) su obavezna.

Gospodin/Gospođa

Ime *

Prezime *

Gospođa

Ivana

Zadrazil

Uloga *

E-mail

Nastavnik

Ivana.zadrazil@hck.hr

Škola/vrtić/društvo Crvenog križa *

Naziv škole/vrtića/društva Crvenog križa *

Škola

Osnovna škola

Županija *

Mjesto *

Grad Zagreb

Zagreb

Adresa *

Broj telefona

Ime i prezime ravnatelja

Adresa Škole 1

01/0123 4567

Ivan Horvat

AŽURIRAJ PODATKE

U ovom sučelju također možete i izmijeniti vašu lozinku. Lozinku možete izmijeniti tako što ćete unijeti lozinku koja je trenutno aktivna, zatim unijeti novu željenu lozinku i ponovno unijeti novu željenu lozinku u polje *Potvrda nove lozinke* te pritisnuti tipku **PROMJENI LOZINKU**.

Promjeni lozinku

Trenutna Lozinka

Nova Lozinka

Potvrda nove lozinke


PROMJENI LOZINKU


4. Razina sigurnosti i Informiranje

Na stranicama *Razina sigurnosti* i *Informiranje*, uz ostale informacije, možete pronaći i razne korisne i edukativne materijale koje možete preuzeti na svoje računalo.

Tekst obojan zelenom bojom predstavlja poveznice za preuzimanje datoteka. Takav tekst može se nalaziti pod kategorijom *PREUZIMANJA* ili unutar samo teksta stranice.




Sufinancirano sredstvima programa Europske unije Erasmus+

HRVATSKI CRVENI KRIŽ

RAZINA SIGURNOSTI - INFORMIRANJE - AKTIVNOSTI - SUDIONICI PROJEKTAKONTAKTI - IMPRESUM

Razina sigurnosti

Preuzmite i ispunite obrazac „Upitnik procjene razine sigurnosti“ kako biste procijenili razinu sigurnosti u vašoj školi/vrtiću.



Prije nego što počnemo, imamo nekoliko pitanja za vas:

- Tko je odgovoran za sigurnost u vašoj školi/vrtiću?
- Što učiniti u slučaju požara?
- Koji je sigurnosni postupak u slučaju potresa?
- Gdje stoje sefovi za prvu pomoć?
- Što treba učiniti kada osoba padne u nesvijest?
- Kad ste posljednji put pohađali tečaj prve pomoći?
- Možete li pružiti podršku djeci u oporavku nakon krizne situacije?

Možete li odgovoriti na sva pitanja?

Preporučujemo ispunjavanje upitnika procjene razine sigurnosti vaše škole/vrtića dostupnog na ovoj platformi.

U dijelovima platforme naziva „informiranje“ i „aktivnosti“ nalazi se niz materijala koji vam mogu pomoći u podizanju razine sigurnosti vaše škole/vrtića.

PREUZIMANJA
Provjera razine sigurnosti

Registracija
E-mail
Lozinka
PRIJAVA
Zaboravili ste lozinku?



Sufinancirano sredstvima programa Europske unije Erasmus+

HRVATSKI CRVENI KRIŽ

RAZINA SIGURNOSTI - INFORMIRANJE - AKTIVNOSTI - SUDIONICI PROJEKTAKONTAKTI - IMPRESUM

Informiranje

Obavijestite sve osobe koje rade u vašoj školi/vrtiću, učenike/djecu i njihove roditelje o platformi i zašto je toliko važno pripremiti se za izvanredne situacije, znati pružiti prvu pomoć i psihosocijalnu podršku te povećati sigurnost vaše škole/vrtića.



povećati razinu naše vlastite sigurnosti.

Koristite brojne materijale dostupne za preuzimanje na platformi, kao što su plakati, informacije, prezentacije i konkretne aktivnosti koje možete provesti s učenicima/djecom u vašoj školi/vrtiću.

Podizanjem razine informiranosti o ovim važnim temama direktno utječete na povećanje razine sigurnosti u vašoj školi/vrtiću.

Ukoliko želite saznati dodatne informacije o temi pripreme za izvanredne situacije, online trening možete pronaći **ovdje**.

PREUZIMANJA
Priprema za izvanredne situacije
Letak Set2go
Plakat Set2go
SET2GO
Potres_educativni materijal
Prva pomoć
Brošura - Naučite prvu pomoć
Plakat - Gušenje
Plakat - Lanac pomoći
Plakat - Osoba bez svijesti
Plakat - Oživljavanje
Psihosocijalna podrška
Priručnik Psihosocijalna podrška u kriznim situacijama
Tehnike opuštanja za djecu
Bojanka-Savjeti mede Jurice
Sigurnost općenito
Bojanka-Sigurnost na vodi
Kodeks sigurnosti na vodi
Letak-Osobna higijena
Slikovnica-Na putu do škole
COVID-19
Osnovne informacije
Obiteljski život u vrijeme koronavirusa
Plakat-Pranje ruku
Preporuke za razgovor s djecom
Stigmatizacija

Registracija
E-mail
Lozinka
PRIJAVA
Zaboravili ste lozinku?

5. Aktivnosti

Pri prvom pristupu *Aktivnostima* potrebno je unijeti **ukupan** broj razrednih odjeljenja škole, odnosno **ukupan** broj skupina u vrtiću. **Iznimno je važno ovaj broj upisati ispravno** kako bi vam se u nastavku mogli ispravno dodjeljivati bodovi.

- Ukoliko se radi o korisničkom računu **škole**, potrebno je upisati broj svih razrednih odjeljenja svih razreda, od prvog do osmog razreda.
- Ukoliko se radi o korisničkom računu **vrtića**, potrebno je upisati broj svih skupina.
- Ukoliko se radi o korisničkom računu **DCK**, ovaj se korak preskače.

npr. ukoliko škola ima dva odjeljenja unutar svakog razreda unijeti će broj 16.

$$2 \text{ odjeljenja} \times 8 \text{ razreda} = 16$$

Unesite traženi broj u za to predviđen prostor (na slici označeno crveno) i pritisnite **POTVRDI**.

Platforma registriranim školama/vrtićima pruža mogućnost prikupljanja bodova za provedene aktivnosti. Kada prikupite 20 ili više bodova vaša škola/vrtić ostvaruje pravo na potvrdu „Sigurna škola/vrtić“. Broj bodova se razlikuje ovisno o zahijevnosti aktivnosti i doseg provedbe. Ukoliko više odgovoritelja/nastavnika/stručnih suradnika unutar iste škole/vrtića provodi aktivnosti svi dijele iste pristupne podatke te zajednički prikupljaju bodove. Kada prikupite 20 ili više bodova dobit ćete e-mail s obavješti kako vaša škola/vrtić ostvaruje pravo na oznaku „Sigurna škola/vrtić“. Oznaku ćete dobiti nakon što na e-mail adresu sigurnijadjecka@hck.hr dostavite potpisanu potvrdu odgovorne osobe u školi/vrtiću o provedbi aktivnosti.

Obrazac potvrde o provedbi aktivnosti možete preuzeti: **OVDJE**.

Bodovi se prikupljaju i vrijede za jednu školsku godinu te se sljedeće godine prikupljaju ispočetka.

Odaberite aktivnosti koje želite provesti i počnite prikupljati bodove! Ukoliko bude potrebno, kontaktirajte društvo Crvenog križa s područja djelovanja vaše škole/vrtića kako bi vam pružili podršku prilikom provedbe određenih aktivnosti (npr. aktivnosti prve pomoći).

Krenimol

Unesite broj razrednih odjeljenja / skupina

Prije početka sakupljanja bodova za novu godinu potrebno je upisati ukupan broj razrednih odjeljenja vaše škole odnosno broj skupina unutar vašeg vrtića za trenutnu godinu.

Unesite broj razrednih odjeljenja / skupina

POTVRDI

Nakon unosa prikazat će se prozor za potvrdu unosa. Ukoliko ste ispravno unijeli broj potvrdite svoj unos klikom na tipku **Potvrđujem**. Ukoliko se radi o neispravnom unosu kliknite tipku **Otkazi** kako biste unijeli ispravan broj.

Potvrdite uneseni broj.

Unijeli ste broj: 15

Potvrđujem Otkazi

Nakon uspješnog unosa broja razrednih odjeljenja/skupina prikazuje se pregled aktivnosti. Ovdje možete pristupiti svakoj od aktivnosti klikom na *karticu aktivnosti*.

Platforma registriranim školama/vrtićima pruža mogućnost prikupljanja bodova za provedene aktivnosti. Kada prikupite 20 ili više bodova vaša škola/vrtić ostvaruje pravo na potvrdu „Sigurna škola/vrtić“. Broj bodova se razlikuje ovisno o zahtjevnosti aktivnosti i doseg u provedbi. Ukoliko više odgojitelja/nastavnika/stručnih suradnika unutar iste škole/vrtića provodi aktivnosti svi dijele iste pristupne podatke te zajednički prikupljaju bodove. Kada prikupite 20 ili više bodova dobit ćete e-mail s obavijesti kako vaša škola/vrtić ostvaruje pravo na oznaku „Sigurna škola/vrtić“. Oznaku ćete dobiti nakon što na e-mail adresu sigurnijadjece@hck.hr dostavite potpisanu potvrdu odgovorne osobe u školi/vrtiću o provedbi aktivnosti.

Obrazac potvrde o provedbi aktivnosti možete preuzeti: [OVDJE](#).

Bodovi se prikupljaju i vrijede za jednu školsku godinu te se sljedeće godine prikupljaju ispočetka.

Odaberite aktivnosti koje želite provesti i počnite prikupljati bodove! Ukoliko bude potrebno, kontaktirajte društvo Crvenog križa s područja djelovanja vaše škole/vrtića kako bi vam pružili podršku prilikom provedbe određenih aktivnosti (npr. aktivnosti prve pomoći).

Krenimo!

<p>Aktivnost</p> <p>Komplet za izvanredne situacije - Set2Go</p> <p>Priprema za izvanredne situacije</p>	<p>Aktivnost</p> <p>Plakat na temu „Priprema za izvanredne situacije“</p> <p>Priprema za izvanredne situacije</p>	<p>Aktivnost</p> <p>Podizanje svijesti o komunikaciji u izvanrednim situacijama</p> <p>Priprema za izvanredne situacije</p>	<p>Aktivnost</p> <p>Upoznavanje sa žurnim službama</p> <p>Priprema za izvanredne situacije</p>
<p>Aktivnost</p> <p>Edukacija iz prve pomoći</p> <p>Prva pomoć</p>	<p>Aktivnost</p> <p>Kišom do poplave</p> <p>Priprema za izvanredne situacije - Poplave</p>	<p>Aktivnost</p> <p>Ponašanje i oblačenje pri niskim temperaturama</p> <p>Priprema za izvanredne situacije – ekstremni vremenski uvjeti</p>	<p>Aktivnost</p> <p>Sastavak na temu prve pomoći</p> <p>Prva pomoć</p>
<p>Aktivnost</p> <p>Ponašanje i oblačenje pri visokim temperaturama</p> <p>Priprema za izvanredne situacije – ekstremni vremenski uvjeti</p>	<p>Aktivnost</p> <p>Plakat na temu „Prva pomoć“</p> <p>Prva pomoć</p>	<p>Aktivnost</p> <p>Ponašanje i oblačenje ovisno o vremenskim uvjetima</p> <p>Priprema za izvanredne situacije – ekstremni vremenski uvjeti</p>	<p>Aktivnost</p> <p>Podizanje pripravnosti za klimatske promjene</p> <p>Priprema za izvanredne situacije – klimatske promjene</p>

Kartica aktivnosti sastoji se od sljedećih dijelova:

Broj prikupljenih bodova → 0

Naziv aktivnosti → **Plakat na temu „Priprema za izvanredne situacije“**

Tematska cjelina → Priprema za izvanredne situacije

Nakon provedbe aktivnosti oznaka broja bodova mijenja boju iz crvene u zelenu i prikazan je broj ostavanih bodova na određenoj aktivnosti.

Aktivnost

Komplet za izvanredne situacije - Set2Go

Priprema za izvanredne situacije

1

NAPOMENA: Profili registrirani od strane DCK, odnosno oni koji su u padajućem izborniku *Ustanova* odabrali *Društvo Crvenog križa* i/ili u padajućem izborniku *Uloga* odabrali *Predstavnik Društva Crvenog križa* neće imati prikaz ostvarenih bodova.

Platforma registriranim školama/vrtićima pruža mogućnost prikupljanja bodova za provedene aktivnosti. Kada prikupite 20 ili više bodova vaša škola/vrtić ostvaruje pravo na potvrdu „Sigurna škola/vrtić“. Broj bodova se razlikuje ovisno o zahtjevnosti aktivnosti i dosegu provedbe. Ukoliko više odgojitelja/nastavnika/stručnih suradnika unutar iste škole/vrtića provodi aktivnosti svi dijele iste pristupne podatke te zajednički prikupljaju bodove. Kada prikupite 20 ili više bodova dobit ćete e-mail s obavješću kako vaša škola/vrtić ostvaruje pravo na oznaku „Sigurna škola/vrtić“. Oznaku ćete dobiti nakon što na e-mail adresu sigurnijadjecka@ckh.hr dostavite potpisanu potvrdu odgovorne osobe u školi/vrtiću o provedbi aktivnosti.

Obrazac potvrde o provedbi aktivnosti možete preuzeti OVDJE

Bodovi se prikupljaju i vrijede za jednu školsku godinu te se sljedeće godine prikupljaju ispočetka.

Odaberite aktivnosti koje želite provesti i počnite prikupljati bodove! Ukoliko budete potrebni, kontaktirajte društvo Crvenog križa s područja djelovanja vaše škole/vrtića kako bi vam pružili podršku prilikom provedbe određenih aktivnosti (npr. aktivnosti prve pomoći).

Krenimo!

Aktivnost Komplet za izvanredne situacije - Set2Go Priprema za izvanredne situacije	Aktivnost Plakat na temu „Priprema za izvanredne situacije“ Priprema za izvanredne situacije	Aktivnost Podizanje svijesti o komunikaciji u izvanrednim situacijama Priprema za izvanredne situacije	Aktivnost Upoznavanje sa žurnim službama Priprema za izvanredne situacije
Aktivnost Edukacija iz prve pomoći Prva pomoć	Aktivnost Kišom do poplave Priprema za izvanredne situacije - Poplave	Aktivnost Ponašanje i oblačenje pri niskim temperaturama Priprema za izvanredne situacije - ekstremni vremenski uvjeti	Aktivnost Sastavak na temu prve pomoći Prva pomoć
Aktivnost Ponašanje i oblačenje pri visokim temperaturama Priprema za izvanredne situacije - ekstremni vremenski uvjeti	Aktivnost Plakat na temu „Prva pomoć“ Prva pomoć	Aktivnost Ponašanje i oblačenje ovisno o vremenskim uvjetima Priprema za izvanredne situacije - ekstremni vremenski uvjeti	Aktivnost Podizanje pripravnosti za klimatske promjene Priprema za izvanredne situacije - klimatske promjene

U pregledu pojedine aktivnosti možete pronaći sve potrebne informacije i materijale vezane za tu određenu aktivnost.

Opis aktivnosti

Aktivnost u obliku PDF datoteke i prilozi potrebni za provedbu

Opis i kriteriji bodovanja

Bodovanje provedbe aktivnosti

Komplet za izvanredne situacije - Set2Go
Priprema za izvanredne situacije

Cilj

Sudionici će znati imenovati sadržaj kompleta za izvanredne situacije, pripremiti vlastiti komplet te opisati i pojasniti funkcije svakog predmeta u kompletu.

Upute za provedbu

- Voditelj upita sudionika znaju li što se treba nalaziti u kompletu za izvanredne situacije.
- Voditelj formira 4 grupe. Svaka grupa dobije set kartica iz priloga i veliki papir u obliku torbe.
- Zadatak je unutar grupe zajedno složiti vlastiti komplet.
- Svaka grupa odabire predstavnika koji izlaže sadržaj njihovog kompleta.
- Kad su svi završili, slijedi rasprava tijekom koje voditelj objašnjava zašto su upravo ti predmeti dio kompleta za izvanredne situacije

SAVJETI ZA VOĐENJE:

Umjesto priloženih ilustracija, voditelj može izabrati prikazati fotografije ili prave predmete koji su dio kompleta.

Predviđeno vrijeme trajanja
45 minuta

Potrebni materijali

- Prilog „Komplet za izvanredne situacije“ - kartice sa slikama.
- Prilog „Izvanredne situacije“.
- Papiri velikog formata izrezani u obliku torbe.

Priložene datoteke

- Aktivnost
- Prilog - Izvanredne situacije
- Prilog - Komplet za izvanredne situacije - kartice sa slikama

Bodovanje

Ostvareni broj bodova ovisi o postotku izvršenosti aktivnosti u odnosu na ukupan broj razrednih odjeljenja / skupina.

Bodovi	Minimalan postotak	Minimalno razrednih odjeljenja/skupina
0	0%	0/10
1	1%	1/10
2	20%	2/10
3	30%	3/10
4	40%	4/10

U stupcu **Minimalan postotak** navedeno je sa kolikim je postotkom ukupnog broja razrednih odjeljenja/skupina potrebno odraditi aktivnost kako biste ostvarili broj bodova naznačen u stupcu **Bodovi**, dok je u stupcu **Minimalno razrednih odjeljenja/skupina** brojčano istaknut potreban broj razrednih odjeljenja/skupina brojčano u odnosu na ukupan broj razrednih odjeljenja/skupina vaše škole/vrtića.

Svaki puta nakon provedbe aktivnosti kliknite na tipku +1 kako biste u sustavu zabilježili njenu provedbu.

Ostvareni bodovi

Aktivnost je provedena u 1 od ukupno 10 razrednih odjeljenja/skupina **+1**

Ostvareni broj bodova na aktivnosti: 1

6. Bodovanje

Broj bodova koje je moguće ostvariti provedbom pojedine aktivnosti naveden je u stupcu **Bodovi**. Broj bodova koje je moguće ostvariti razlikuje se od aktivnosti, a određen je prema kompleksnosti, trajanju i važnosti aktivnosti te dodatnim kriterijima.

Minimalan postotak navodi sa kolikim postotkom ukupnog broja razrednih odjeljenja/skupina je potrebno odraditi aktivnost kako bi se ostvario određeni broj bodova. Određeni postotci za sve su škole i vrtiće jednaki.

U stupcu **Minimalno razrednih odjeljenja/skupina** naveden je točan broj razrednih odjeljenja/skupina s kojima je potrebno provesti aktivnost. Ovaj se broj za svaku školu/vrtić razlikuje, ovisno o broju razrednih odjeljenja/skupina unesenom pri prvom ulasku na pregled aktivnosti.

npr. ukoliko škola ima dva odjeljenja unutar svakog razreda unijeti će broj 16 (2 odjeljenja x 8 = 16). Platforma zatim izračunava s kojim je brojem razrednih odjeljenja/skupina potrebno odraditi aktivnost kako bi se ostvario određeni broj bodova.

Primjer:

Kako bi se ostvario broj bodova **2** potrebno je aktivnost izvršiti sa **20%** razrednih odjeljenja, odnosno sa **2** razredna odjeljenja od njih ukupno **10**

Bodovanje		
Ostvareni broj bodova ovisi o postotku izvršenosti aktivnosti u odnosu na ukupan broj razrednih odjeljenja / skupina.		
U stupcu Minimalan postotak navedeno je sa kolikim je postotkom ukupnog broja razrednih odjeljenja/skupina potrebno odraditi aktivnost kako biste ostvarili broj bodova naznačen u stupcu Bodovi , dok je u stupcu Minimalno razrednih odjeljenja/skupina brojčano istaknut potreban broj razrednih odjeljenja/skupina brojčano u odnosu na ukupan broj razrednih odjeljenja/skupina vaše škole/vrtića.		
Svaki puta nakon provedbe aktivnosti kliknite na tipku +1 kako biste u sustavu zabilježili njenu provedbu.		
Bodovi	Minimalan postotak	Minimalno razrednih odjeljenja/skupina
0	0%	0/10
1	1%	1/10
2	20%	2/10
3	30%	3/10
4	40%	4/10

U dijelu **Ostvareni bodovi** možete vidjeti s koliko ste razrednih odjeljenja/skupina aktivnost već proveli te koji ste broj bodova time ostvarili.

Nakon provedbe aktivnosti u jednom razrednom odjeljenju/skupini potrebno je pritisnuti tipku **+1** te na taj način unijeti provedbu aktivnosti s još jednim razrednim odjeljenjem/skupinom.

Nakon što aktivnost odradite s onim brojem razrednih odjeljenja/skupina koji je potreban za ostvarenje većeg broja bodova, ostvareni broj bodova automatski će se ažurirati. Ostvareni broj bodova na pojedinim aktivnostima možete vidjeti unutar same aktivnosti ili na popisu svih aktivnosti.

Ostvareni bodovi

Aktivnost je provedena u 1 od ukupno 10 razrednih odjeljenja/skupina **+1**

Ostvareni broj bodova na aktivnosti: 1

Ukupan broj ostvarenih bodova možete vidjeti uz vaše korisničke podatke pri vrhu stranice.



RAZINA SIGURNOSTI - INFORMIRANJE - AKTIVNOSTI - SUDIONICI PROJEKTA

Aktivnosti

Ovdje se nalazi mnoštvo aktivnosti koje će vam pomoći u implementaciji tema prve pomoći, pripreme za izvanredne situacije, pravo-socijalne podrške i općenite sigurnosti u školama/vrtićima.

PROFIL - KONTAKTI - IMPRESUM


Prijavljen kao: **Učenik razreda 5. A**

Trenutni broj bodova: **5**

ODJAVA



Sufinancirano sredstvima programa Europske unije Erasmus+



HRVATSKI CRVENI KRIŽ

NAPOMENA: korisnici registrirani u ulozi DCK imaju različit pregled bodovanja, odnosno ne mogu sakupljati bodove već mogu vidjeti samo postavljene opće kriterije, niti mogu označiti aktivnost kao provedenu

Bodovanje	
Broj bodova	Minimalan postotak
0	0%
1	1%
2	20%
3	30%
4	40%

Nakon ostvarenja dovoljnog broja bodova za dobivanje oznake Sigurna škola/vrtić, o tome će biti dostavljena obavijest na vašu mail adresu. Tada je potrebno ispuniti *Obrazac potvrde o provedbi aktivnosti* koju treba ovjeriti ravnatelj škole/vrtića. Ovjerenu potvrdu treba dostaviti na mail adresu sigurnijadjeca@hck.hr. Obrazac možete pronaći pod kategorijom *Aktivnosti*.





Sufinancirano sredstvima programa Europske unije Erasmus+



HRVATSKI CRVENI KRIŽ

RAZINA SIGURNOSTI - INFORMIRANJE - **AKTIVNOSTI** - SUDIONICI PROJEKTA - PROFIL - KONTAKTI - IMPRESUM

Aktivnosti

Ovdje se nalazi mnoštvo aktivnosti koje će vam pomoći u implementaciji tema prve pomoći, pripreme za izvanredne situacije, psiho-socijalne podrške i općenite sigurnosti u školama/vrtićima.

Prijavljen kao:

ivana.zadrazil@hck.hr

Trenutni broj bodova: 3

ODJAVA

Platforma registriranim školama/vrtićima pruža mogućnost prikupljanja bodova za provedene aktivnosti. Kada prikupite 20 ili više bodova vaša škola/vrtić ostvaruje pravo na potvrdu „Sigurna škola/vrtić“. Broj bodova se razlikuje ovisno o zahtjevnosti aktivnosti i doseg u provedbi. Ukoliko više odgojitelja/nastavnika/stručnih suradnika unutar iste škole/vrtića provodi aktivnosti svi dijele iste pristupne podatke te zajednički prikupljaju bodove. Kada prikupite 20 ili više bodova dobit ćete e-mail s obavijesti kako vaša škola/vrtić ostvaruje pravno na oznaku „Sigurna škola/vrtić“. Oznaku ćete dobiti nakon što na e-mail adresu sigurnijadjeca@hck.hr dostavite potpisanu potvrdu odgovorne osobe u školi/vrtiću o provedbi aktivnosti.

Obrazac potvrde o provedbi aktivnosti možete preuzeti: **OVDJE**

Bodovi se prikupljaju i vrijede za jednu školsku godinu te se sljedeće godine prikupljaju ispočetka.

Odaberite aktivnosti koje želite provesti i počnite prikupljati bodove! Ukoliko bude potrebno, kontaktirajte društvo Crvenog križa s područja djelovanja vaše škole/vrtića kako bi vam pružili podršku prilikom provedbe određenih aktivnosti (npr. aktivnosti prve pomoći).

Krenimo!